




DESARROLLO INTEGRAL DE LA FAMILIA DEL ESTADO DE CHIHUAHUA
EJERCICIO CONTABLE 2017
ESTADO DE ACTIVIDADES
DEL 01 JULIO AL 30 DE SEPTIEMBRE DEL 2017

	PERIODO	ACUMULADO
INGRESOS Y OTROS BENEFICIOS		
<i>Ingresos de la Gestión</i>		
<u>Ingresos por Venta de Bienes y Servicios</u>		
Ingresos por Venta de Bienes y Servicios de Organismos Descentralizados	14,034,281.35	39,396,962.68
<i>Participaciones, Aportaciones, Transferencias, Asignaciones, Subsidios y Otras Ayudas</i>		
<u>Transferencias, Asignaciones, Subsidios y Otras Ayudas</u>		
Transferencias Internas y Asignaciones al Sector	63,644,562.56	193,830,083.61
Transferencias al resto del Sector Publico	450,000.00	1,527,560.23
Subsidios y Subvenciones	52,459,105.08	161,186,063.44
<i>Otros Ingresos y Beneficios</i>		
<u>Ingresos Financieros</u>		
Otros Ingresos Financieros	1,198,964.92	2,917,007.71
TOTAL DE INGRESOS	131,786,913.91	398,857,677.67
GASTOS Y OTRAS PÉRDIDAS		
<i>Gastos de Funcionamiento</i>		
Servicios Personales	30,044,311.85	79,977,644.08
Materiales y Suministros	3,431,049.56	8,992,903.79
Servicios Generales	9,915,270.23	28,365,170.94
<i>Transferencias, Asignaciones, Subsidios y Otras Ayudas</i>		
Transferencias Internas y Asignaciones al Sector Público	242,614.16	765,970.05
Transferencias al Resto del Sector Público	0.00	0.00
Ayudas Sociales	64,378,803.00	153,275,975.26
Pensiones y Jubilaciones	661,127.42	1,971,393.58
<i>Otros Gastos y Pérdidas Extraordinarias</i>		
Depreciación de Bienes Muebles	1,370,245.85	4,023,252.45
TOTAL DE GASTOS	110,043,422.07	277,372,310.15
AHORRO/(DESAHORRO) NETO DEL EJERCICIO	21,743,491.84	121,485,367.52


 LIC. MARIA ISABEL BARRAZA PAK
 DIRECTORA GENERAL


 C.P. MARCO ANTONIO ORDOÑEZ HERNANDEZ
 DIRECTOR ADMINISTRATIVO


 C.P. MAYRA JANETH JAQUEZ CHACÓN
 JEFA DEPTO. CONTABILIDAD Y FINANZAS